cecot
reimpulsem l'empresa

Document:

Balanç empresarial 2015 i perspectives 2016

Aquest document recull el resultat del sondeig realitzat a una mostra d'empreses associades a la Cecot en relació a la seva perspectiva empresarial per al 2016, així com el balanç de l'exercici 2015. També inclou la comparativa sobre finançament entre 2014 i 2015, així com una breu valoració dels diferents col·lectius empresarials que conformen la Cecot.

1. RESULTATS DEL SONDEIG ENTRE EMPRESES ASSOCIADES

Des de la patronal Cecot s'ha efectuat un sondeig entre 1.009 empreses associades per conèixer la valoració que fan del tancament de l'exercici 2015 així com la perspectiva que tenen per al 2016. Les enquestes s'han realitzat via e-mail entre el 14 de desembre de 2015 i el 5 de gener de 2016 amb un 56% de qüestionaris positius rebuts.

L'objectiu ha estat el d'observar o detectar una tendència general en aspectes com la contractació, el finançament o el tancament de l'exercici econòmic.

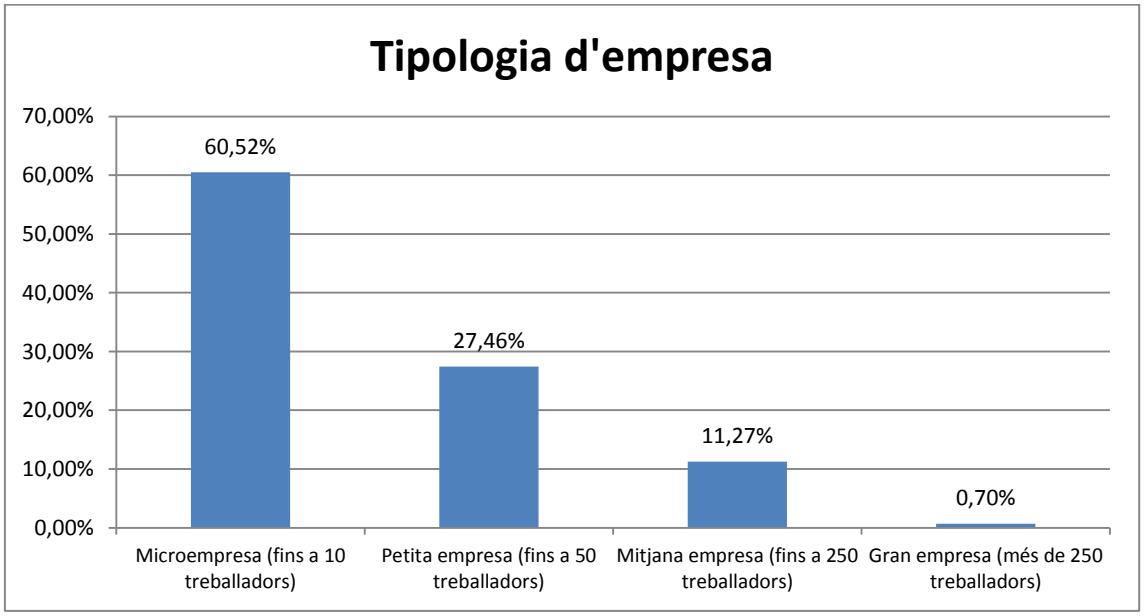

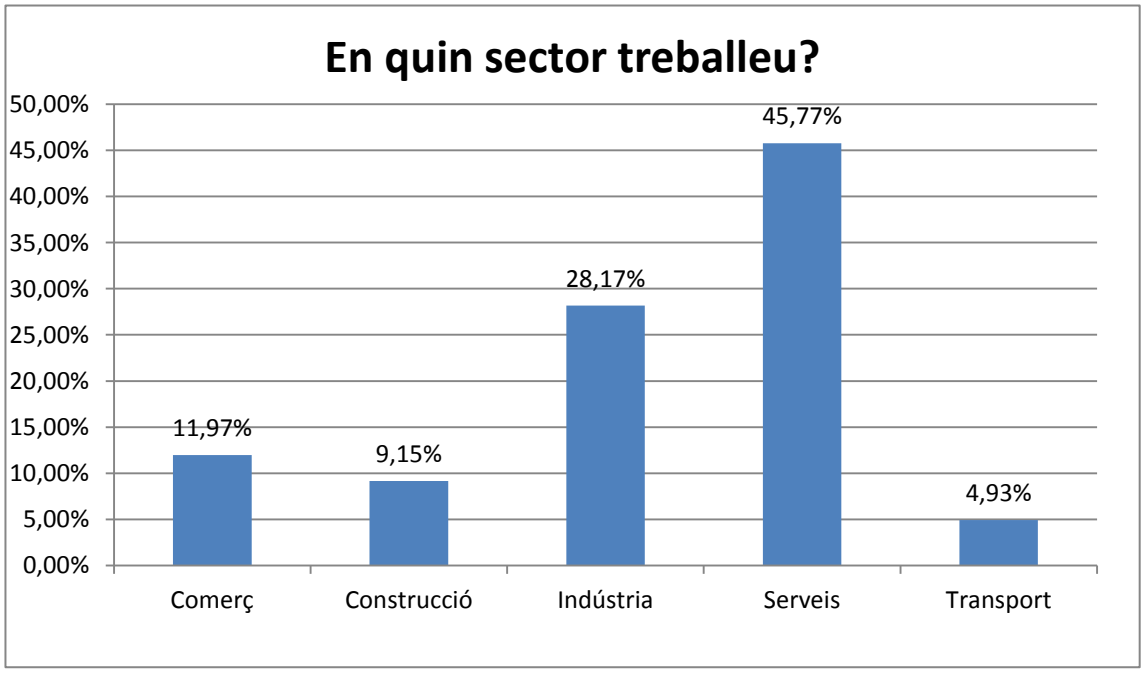

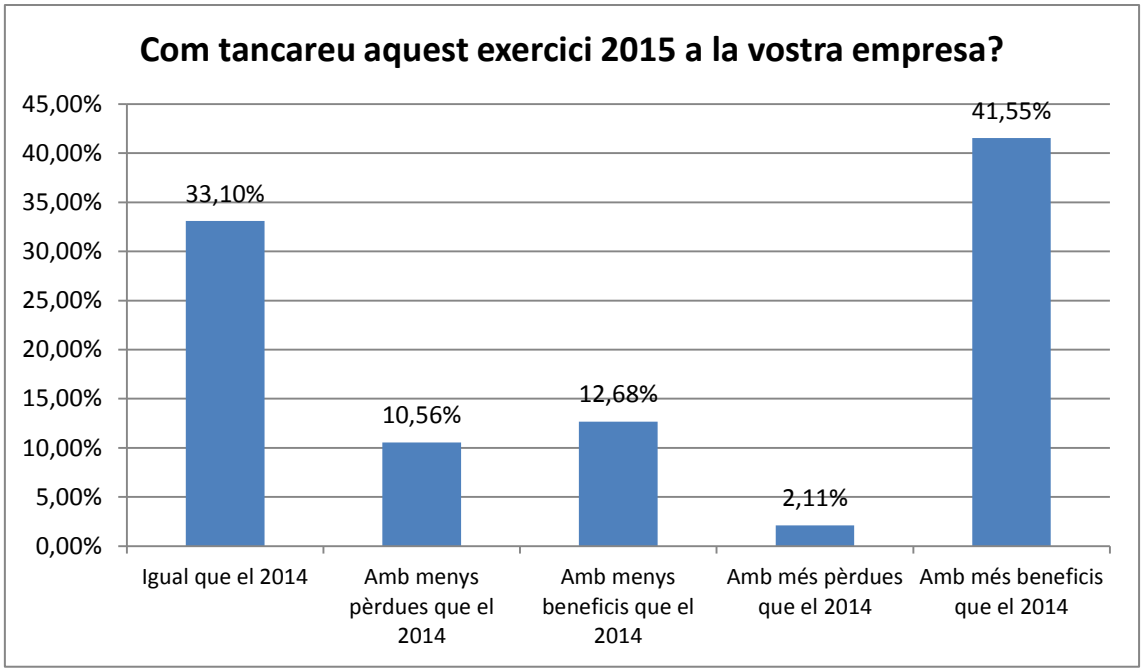
Com tancareu aquest exercici 2015 a la vostra empresa?
45,00%
40,00%
35,00%
30,00%
25,00%
20,00%
15,00%
10,00%
5,00%
0,00%
33,10%
10,56%
12,68%
2,11%
41,55%
Igual que el 2014
Amb menys pèrdues que el 2014
Amb menys beneficis que el 2014
Amb més pèrdues que el 2014
Amb més beneficis que el 2014

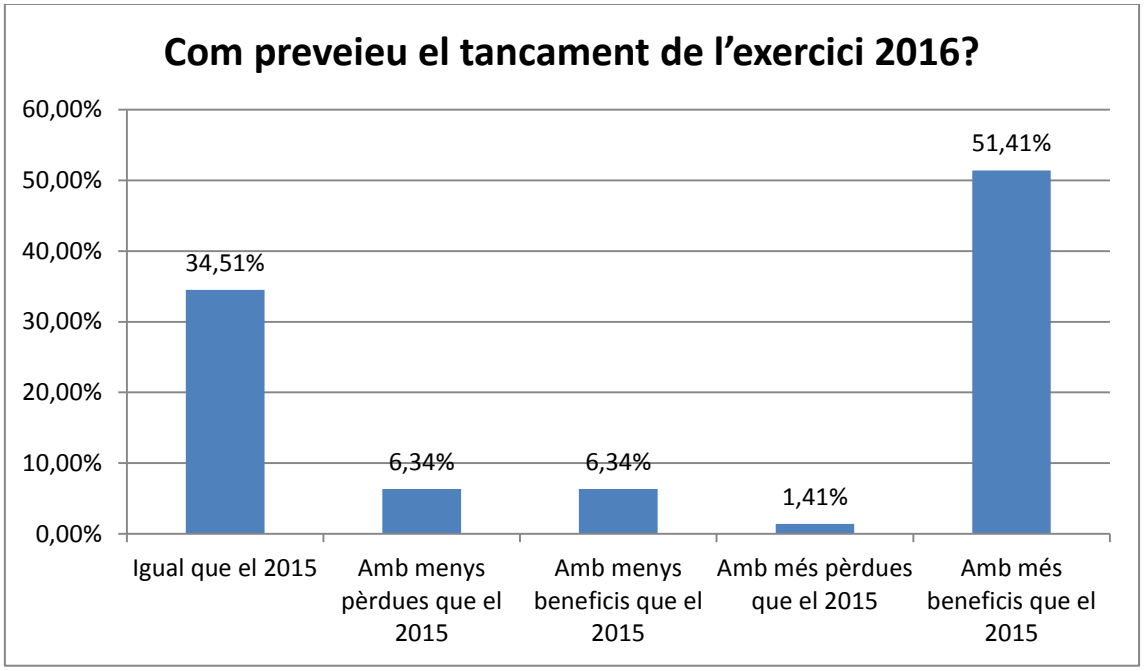
Com preveieu el tancament de l'exercici 2016?
60,00%
50,00%
40,00%
30,00%
20,00%
10,00%
0,00%
34,51%
6,34%
6,34%
1,41%
51,41%
Igual que el 2015
Amb menys pèrdues que el 2015
Amb menys beneficis que el 2015
Amb més pèrdues que el 2015
Amb més beneficis que el 2015

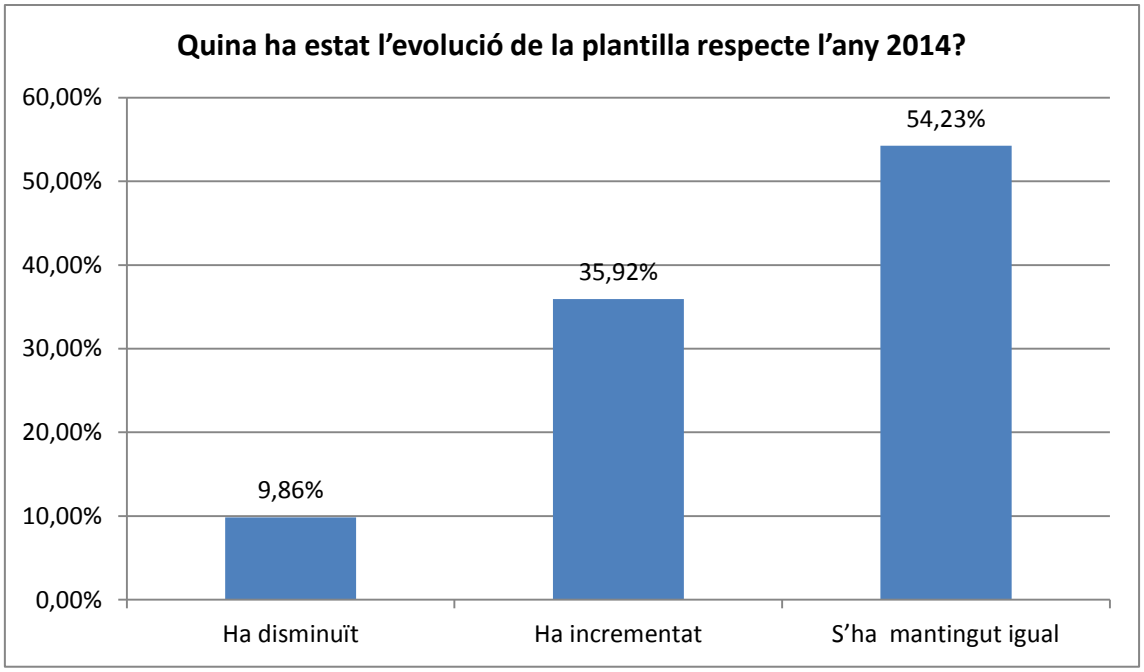
Quina ha estat l'evolució de la plantilla respecte l'any 2014?
60,00%
50,00%
40,00%
30,00%
20,00%
10,00%
0,00%
9,86%
35,92%
54,23%
Ha disminuït
Ha incrementat
S'ha mantingut igual

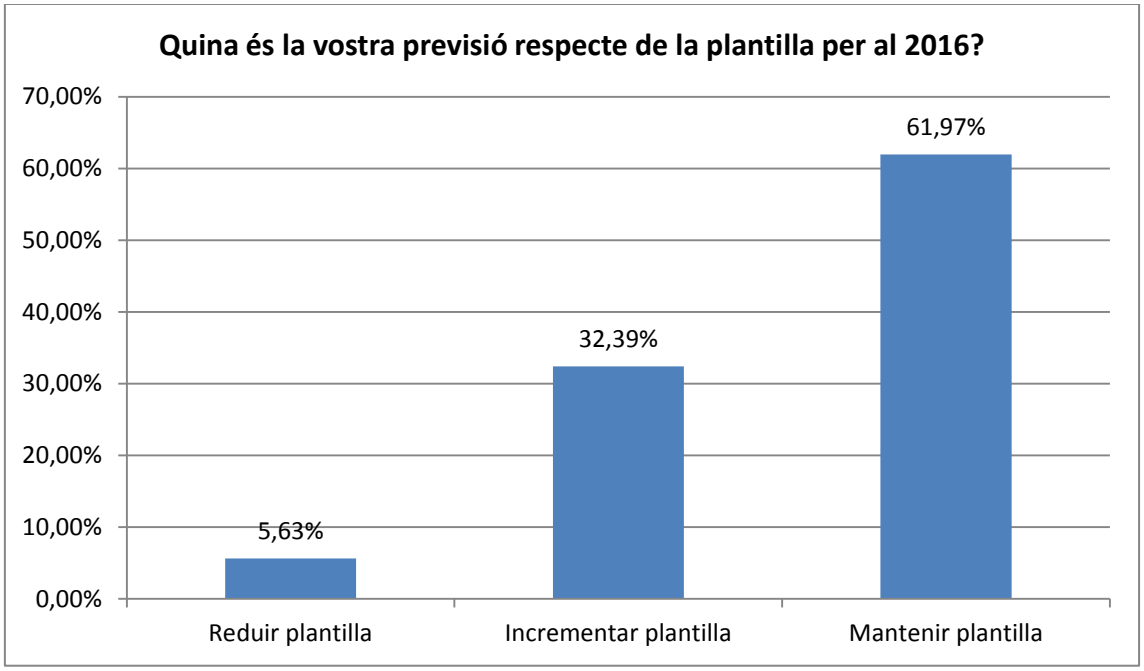
Quina és la vostra previsió respecte de la plantilla per al 2016?
70,00%
60,00%
50,00%
40,00%
30,00%
20,00%
10,00%
0,00%
5,63%
32,39%
61,97%
Reduir plantilla
Incrementar plantilla
Mantenir plantilla

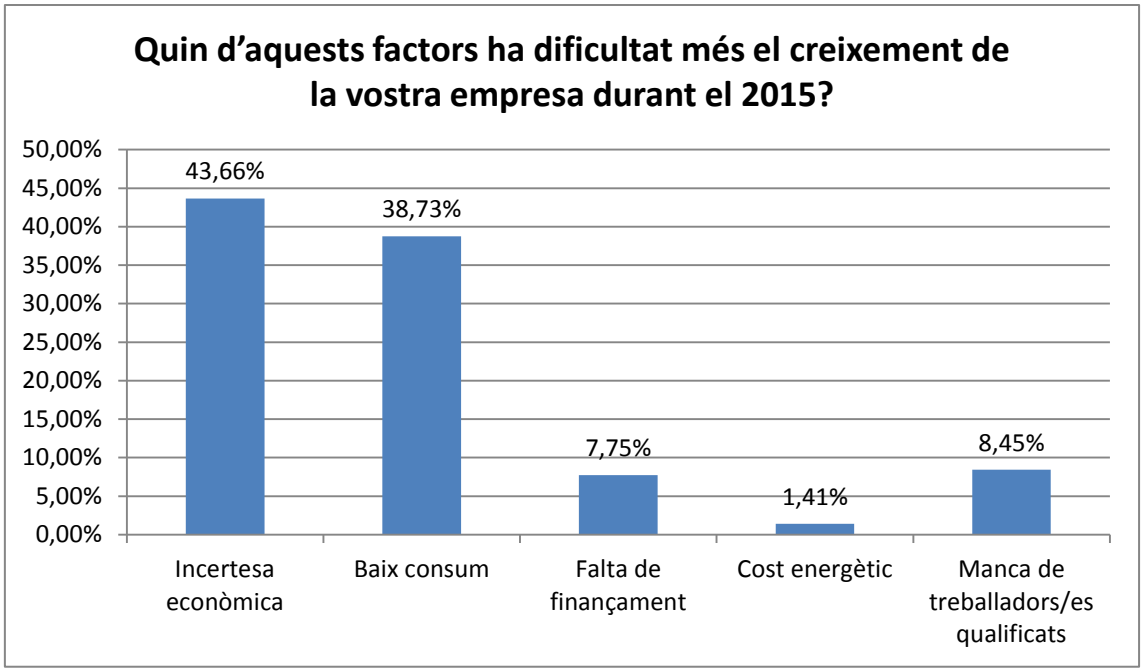
Quin d'aquests factors ha dificultat més el creixement de la vostra empresa durant el 2015?
50,00%
45,00%
40,00%
35,00%
30,00%
25,00%
20,00%
15,00%
10,00%
5,00%
0,00%
43,66%
38,73%
7,75%
1,41%
8,45%
Incertesa econòmica
Baix consum
Falta de finançament
Cost energètic
Manca de treballadors/es qualificats

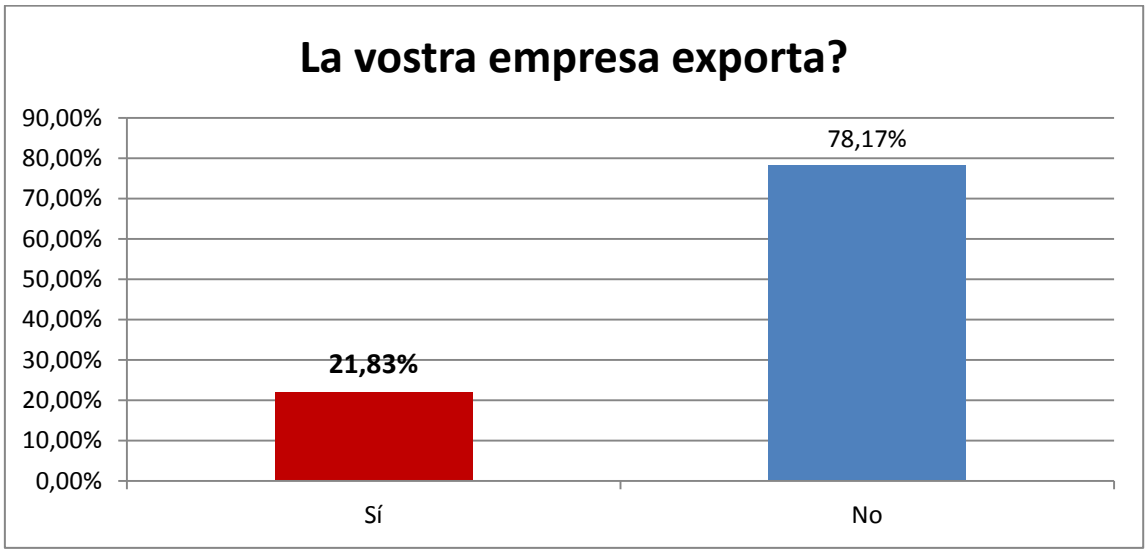
La vostra empresa exporta?
90,00%
80,00%
70,00%
60,00%
50,00%
40,00%
30,00%
20,00%
10,00%
0,00%
21,83%
78,17%
Sí
No

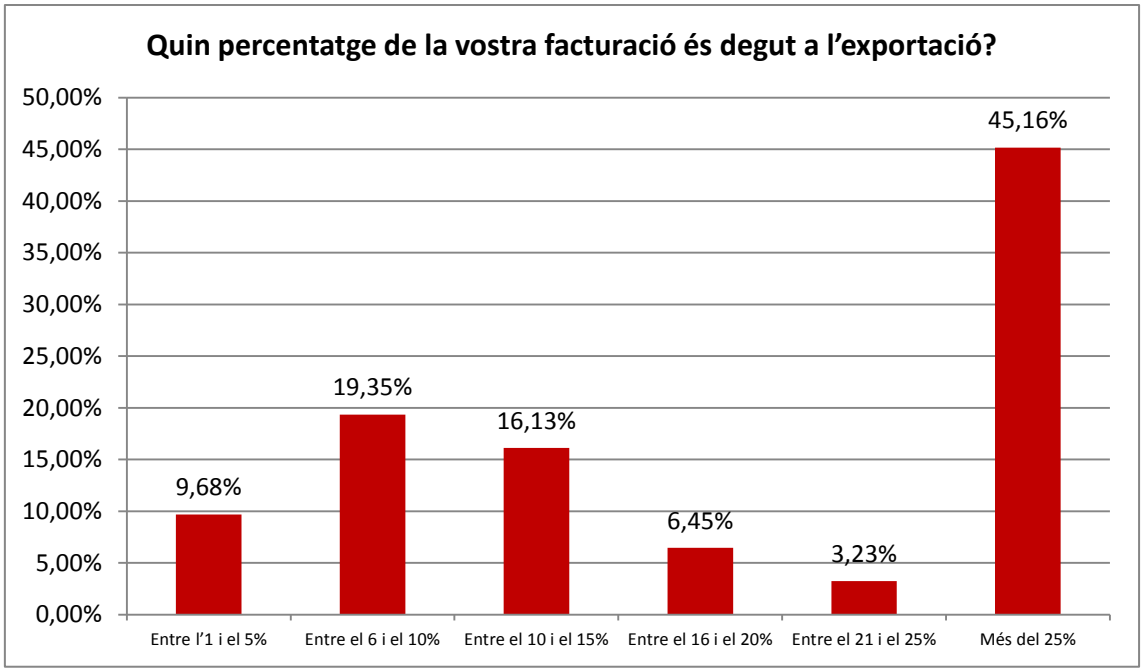
Quin percentatge de la vostra facturació és degut a l'exportació?
50,00%
45,00%
40,00%
35,00%
30,00%
25,00%
20,00%
15,00%
10,00%
5,00%
0,00%
9,68%
19,35%
16,13%
6,45%
3,23%
45,16%
Entre l'1 i el 5%
Entre el 6 i el 10%
Entre el 10 i el 15%
Entre el 16 i el 20%
Entre el 21 i el 25%
Més del 25%

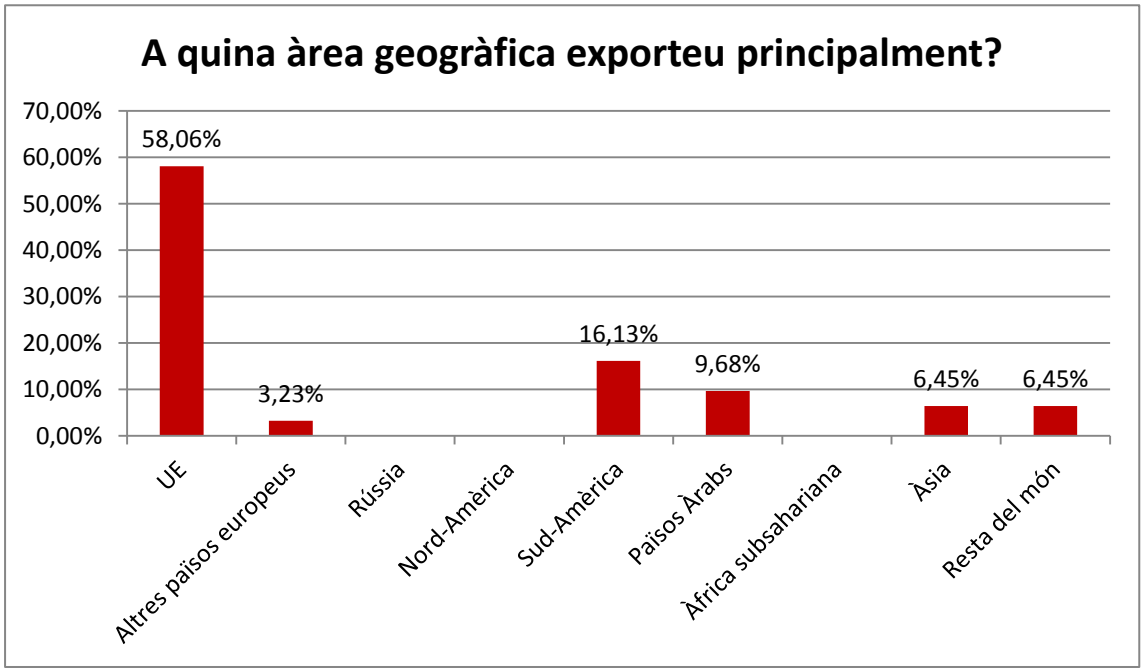
A quina àrea geogràfica exporteu principalment?
70,00%
60,00%
50,00%
40,00%
30,00%
20,00%
10,00%
0,00%
58,06%
3,23%
16,13%
9,68%
6,45%
6,45%
UE
Altres països europeus
Rússia
Nord-Amèrica
Sud-Amèrica
Països Àrabs
África subsahariana
Àsia
Resta del món

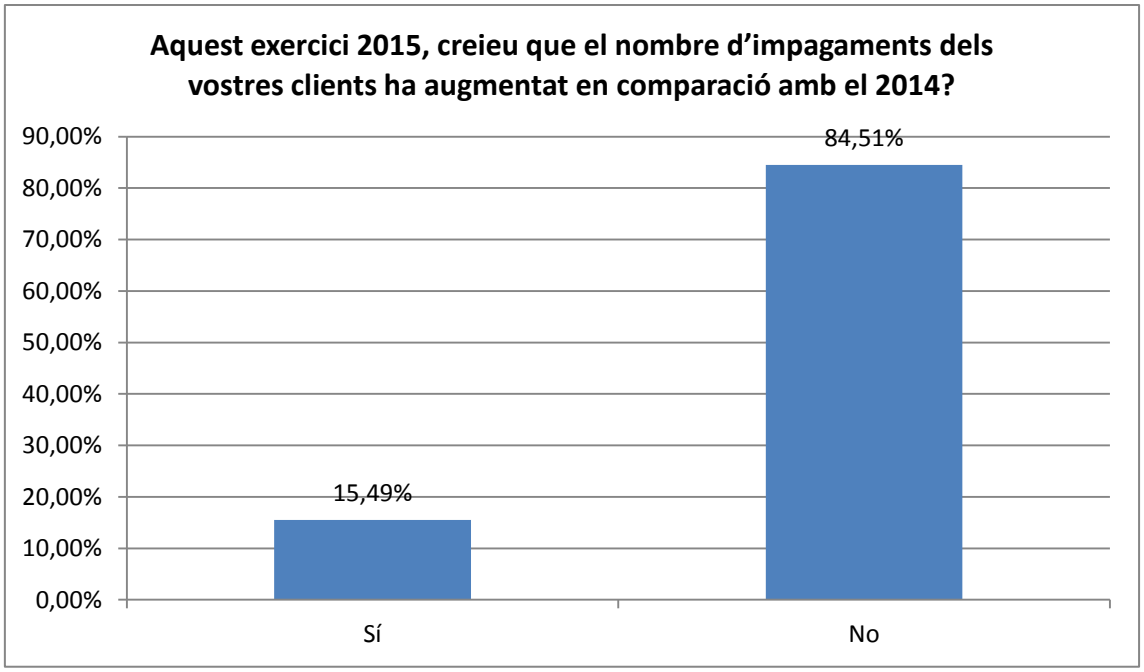
Aquest exercici 2015, creieu que el nombre d'impagaments dels vostres clients ha augmentat en comparació amb el 2014?
90,00%
80,00%
70,00%
60,00%
50,00%
40,00%
30,00%
20,00%
10,00%
0,00%
15,49%
84,51%
Sí
No

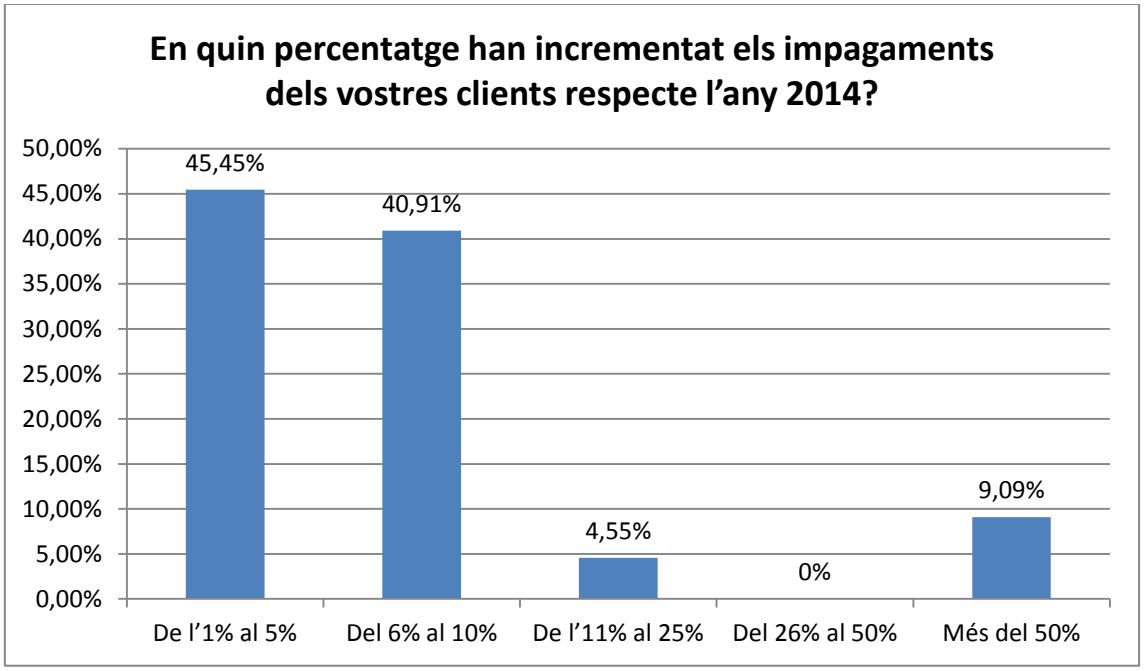
En quin percentatge han incrementat els impagaments dels vostres clients respecte l'any 2014?
50,00%
45,00%
40,00%
35,00%
30,00%
25,00%
20,00%
15,00%
10,00%
5,00%
0,00%
45,45%
40,91%
4,55%
0%
9,09%
De l'1% al 5%
Del 6% al 10%
De l'11% al 25%
Del 26% al 50%
Més del 50%

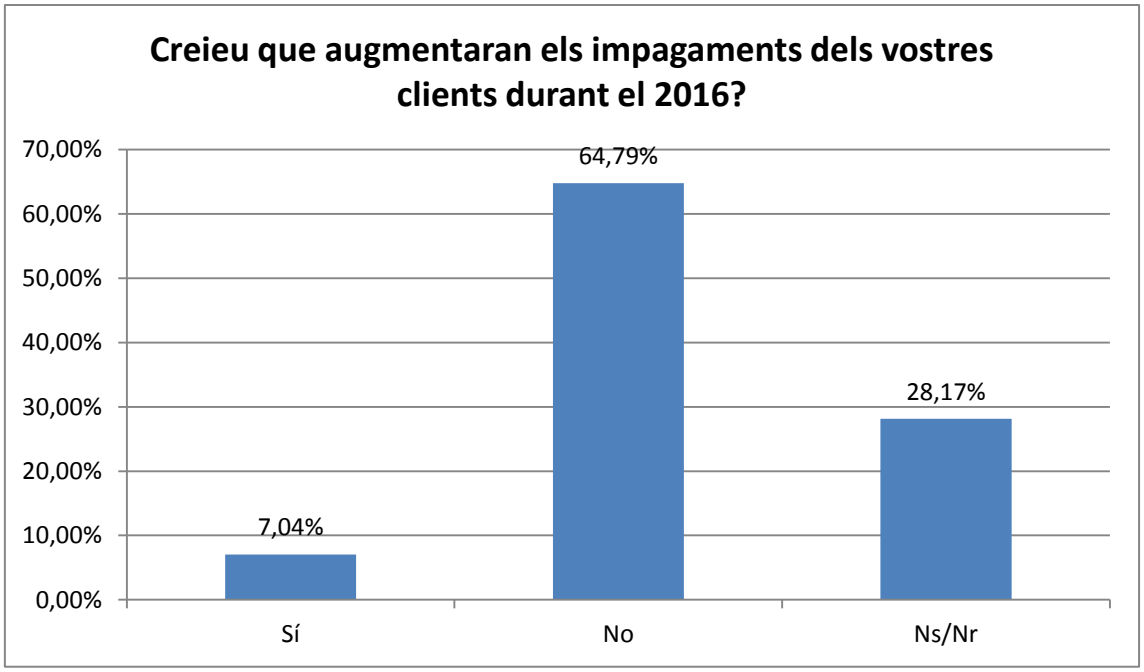
Creieu que augmentaran els impagaments dels vostres clients durant el 2016?
70,00%
60,00%
50,00%
40,00%
30,00%
20,00%
10,00%
0,00%
64,79%
28,17%
7,04%
Sí
No
Ns/Nr

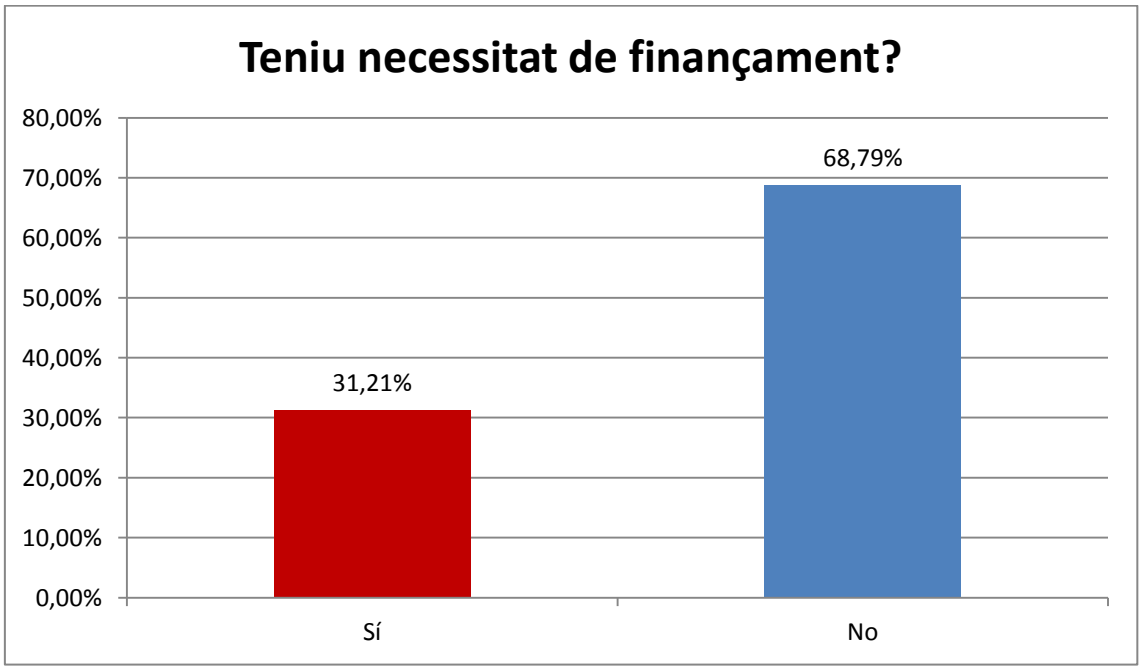
Teniu necessitat de finançament?
80,00%
70,00%
60,00%
50,00%
40,00%
30,00%
20,00%
10,00%
0,00%
68,79%
31,21%
Sí
No

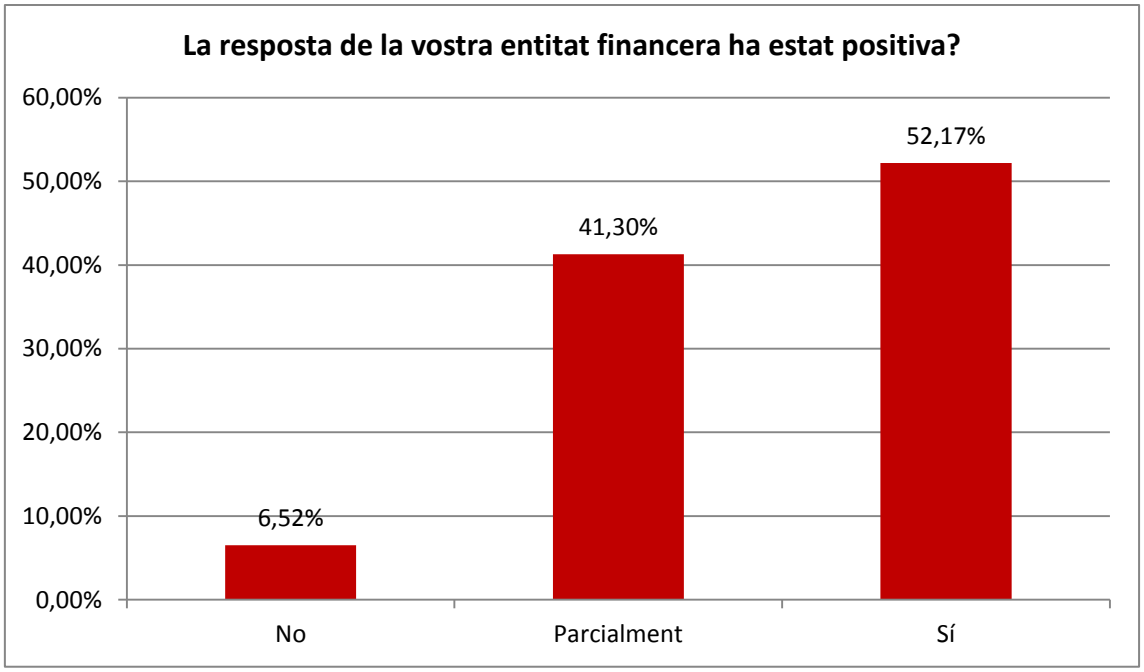
La resposta de la vostra entitat financera ha estat positiva?
60,00%
50,00%
40,00%
30,00%
20,00%
10,00%
0,00%
6,52%
41,30%
52,17%
No
Parcialment
Sí

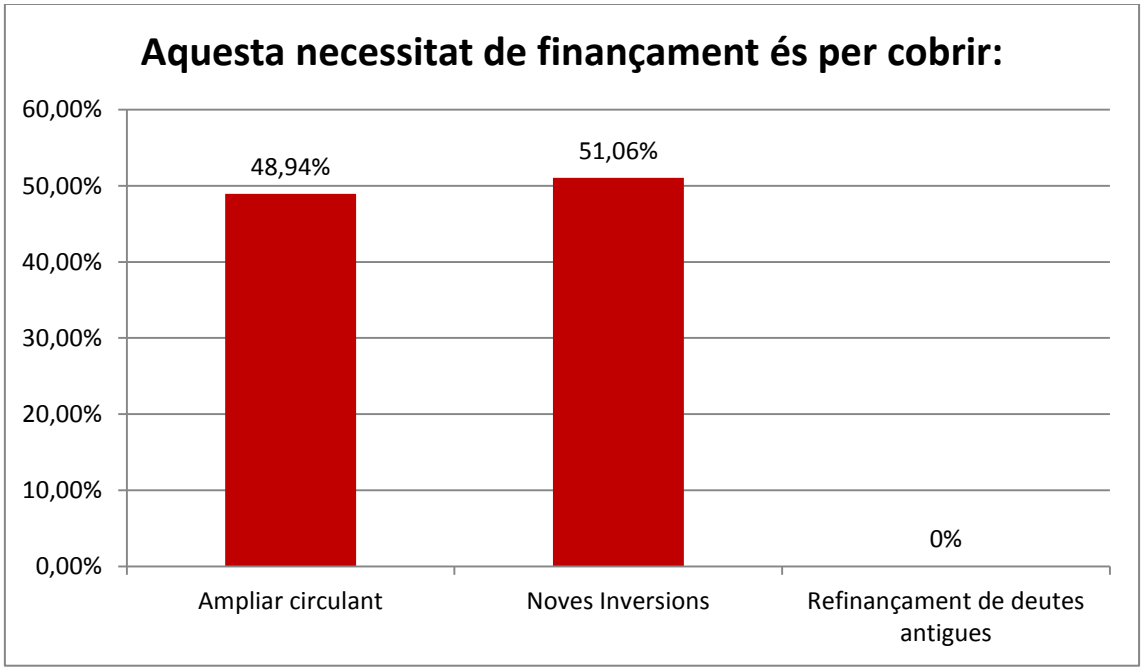
Aquesta necessitat de finançament és per cobrir:
60,00%
50,00%
40,00%
30,00%
20,00%
10,00%
0,00%
48,94%
51,06%
0%
Ampliar circulant
Noves Inversions
Refinançament de deutes antigues

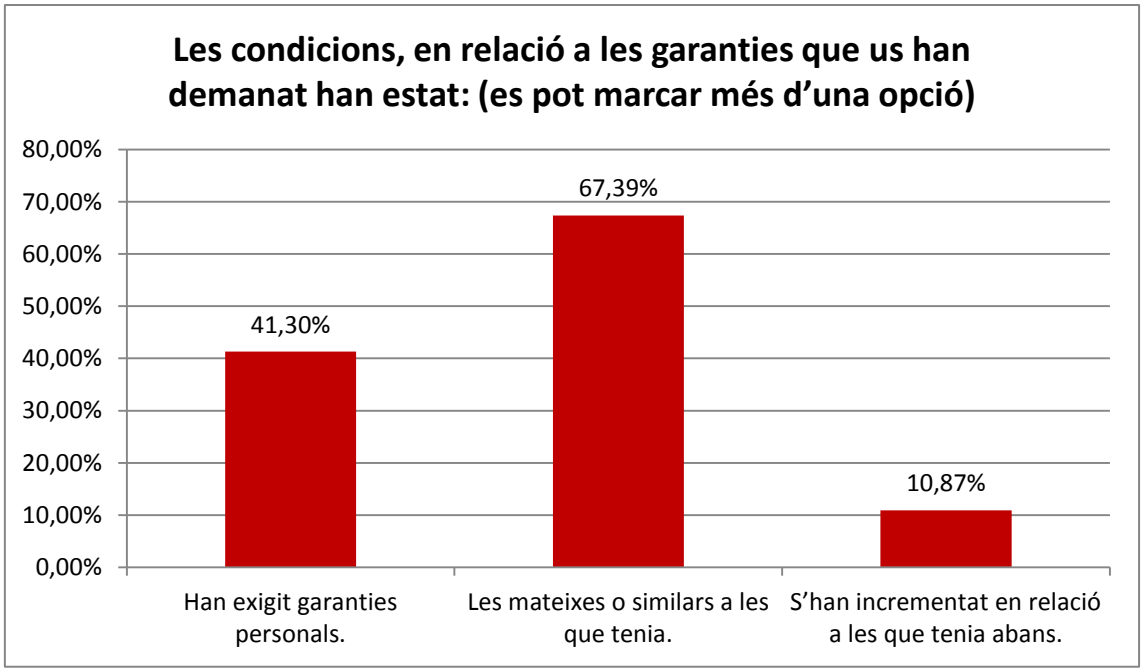
Les condicions, en relació a les garanties que us han demanat han estat: (es pot marcar més d'una opció)
80,00%
70,00%
60,00%
50,00%
40,00%
30,00%
20,00%
10,00%
0,00%
41,30%
67,39%
10,87%
Han exigit garanties personals.
Les mateixes o similars a les que tenia.
S'han incrementat en relació a les que tenia abans.

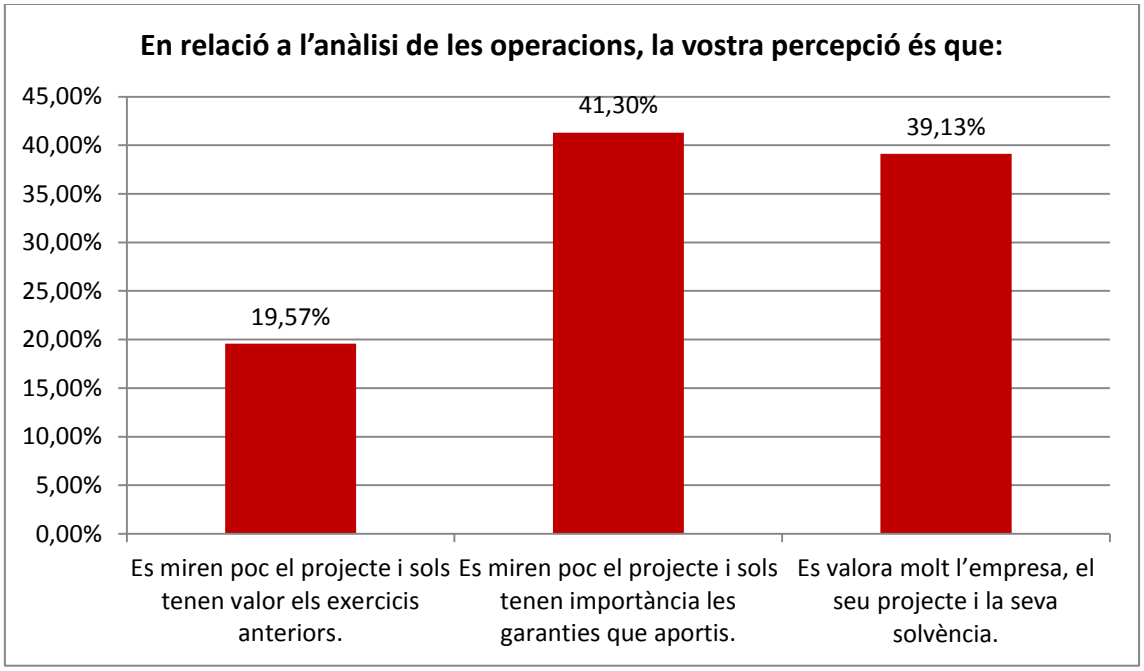
En relació a l'anàlisi de les operacions, la vostra percepció és que:
45,00%
40,00%
35,00%
30,00%
25,00%
20,00%
15,00%
10,00%
5,00%
0,00%
19,57%
41,30%
39,13%
Es miren poc el projecte i sols tenen valor els exercicis anteriors.
Es miren poc el projecte i sols tenen importància les garanties que aportis.
Es valora molt l'empresa, el seu projecte i la seva solvència.

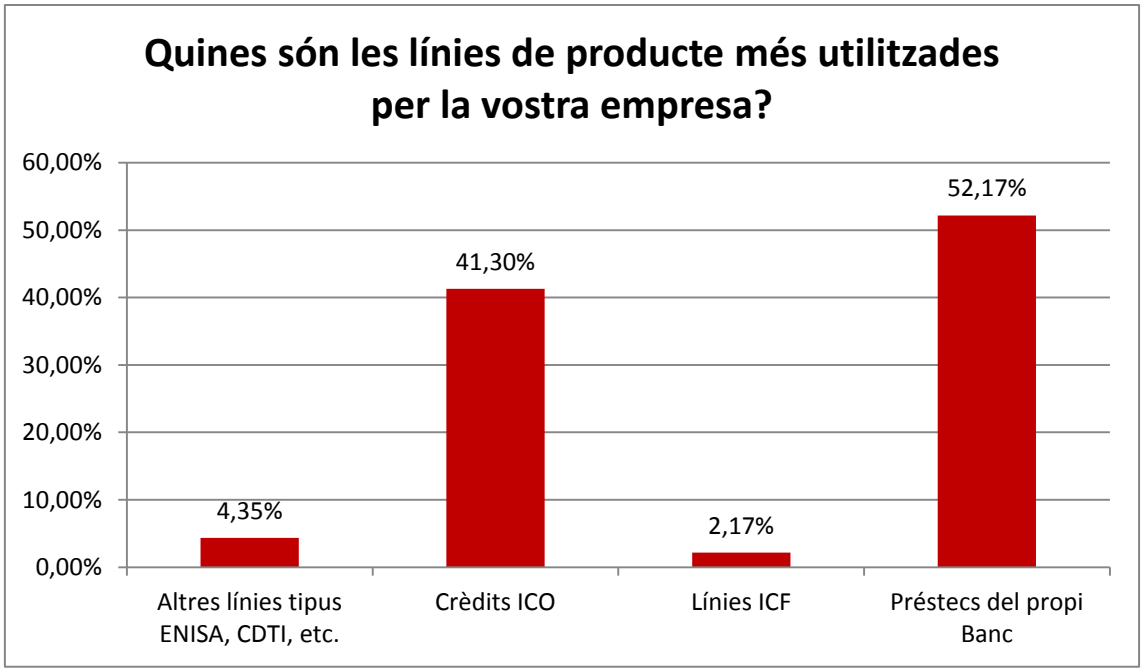
Quines són les línies de producte més utilitzades per la vostra empresa?
60,00%
50,00%
40,00%
30,00%
20,00%
10,00%
0,00%
4,35%
41,30%
2,17%
52,17%
Altres línies tipus ENISA, CDTI, etc.
Crèdits ICO
Línies ICF
Préstecs del propi Banc

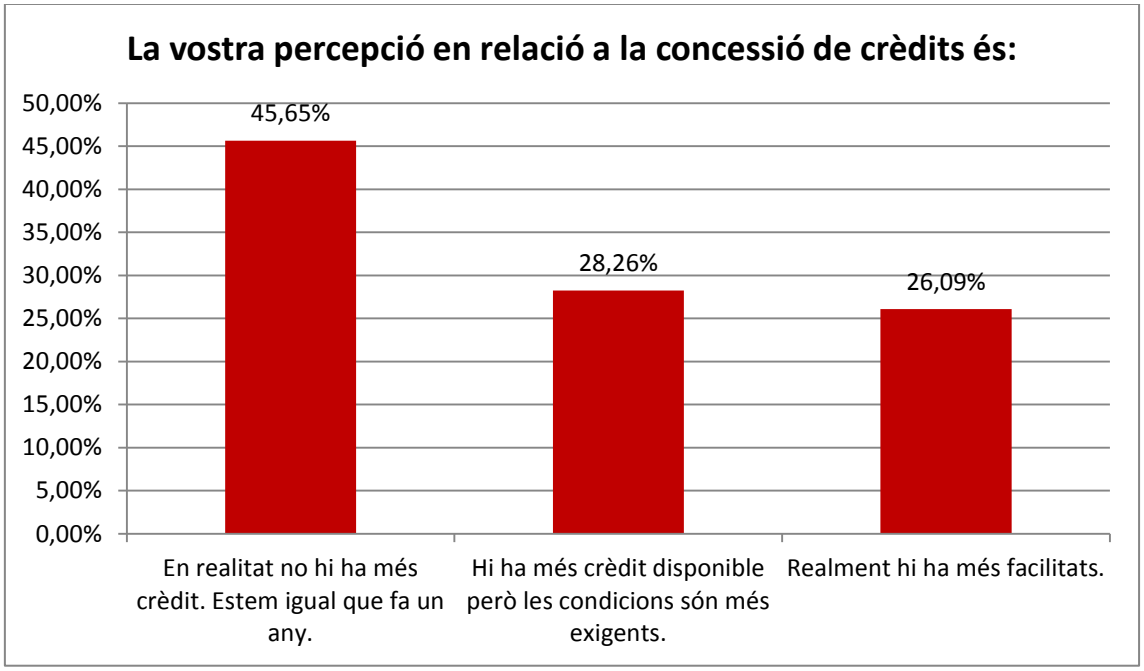
La vostra percepció en relació a la concessió de crèdits és:
50,00%
45,00%
40,00%
35,00%
30,00%
25,00%
20,00%
15,00%
10,00%
5,00%
0,00%
45,65%
28,26%
26,09%
En realitat no hi ha més crèdit. Estem igual que fa un any.
Hi ha més crèdit disponible però les condicions són més exigents.
Realment hi ha més facilitats.

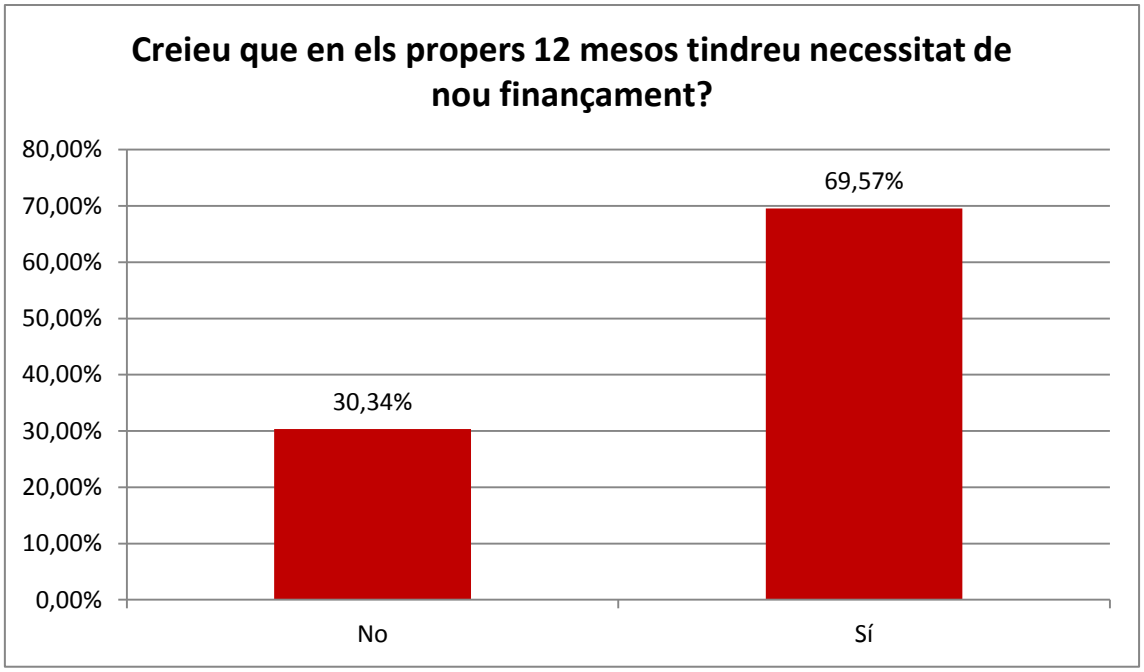
Creieu que en els propers 12 mesos tindreu necessitat de nou finançament?
80,00%
70,00%
60,00%
50,00%
40,00%
30,00%
20,00%
10,00%
0,00%
30,34%
69,57%
No
Sí

2. COMPARATIVA 2014-2015 SOBRE FINANÇAMENT I CRÈDIT

El mes de juliol del 2014, el Club Cecot Financer i Fiscal va distribuir un qüestionari, entre les empreses associades a la Cecot, per tal de sondejar l'opinió dels directors financers i directors generals en relació a la situació del finançament i del crèdit d'aquell moment.
El sondeig que la Cecot ha realitzat entre el 14 de desembre de 2015 i el 5 de gener de 2016, té integrades les mateixes preguntes sobre finançament que hi havia al qüestionari del 2014 de manera que ens permet fer una comparativa i arribar a les conclusions següents:

1-L'any 2014 el 76,92% de les empreses que van respondre l'enquesta afirmava tenir necessitat de finançament. Dada que contrasta amb el 31,21% que ho afirma en aquest nou sondeig. Per tant, la necessitat de finançament s'ha reduït, si més no, la necessitat de finançament extern.

2-Pel que fa al motiu d'aquesta necessitat de finançament de les empreses, destaquem que cap empresa (0%) necessita finançament per refinançar deutes antics aquest any 2015, dada que contrasta amb el 17,95% d'empreses que l'any 2014 afirmava necessitar finançament per aquesta finalitat.

Les necessitats de finançament de les empreses a desembre de 2015 es distribueix en dues finalitats: per noves inversions (51,06 %) i per ampliació de circulant (48,94%). A diferència, el 2014, més enllà del 17,95% que necessitava refinançar deute, un 66,67% va afirmar necessitar també el finançament per al circulant i només un 43,59% per a noves inversions. [Resposta múltiple].

3-El 2015 incrementa el percentatge d'empreses que afirma que la resposta de la seva entitat financera ha estat positiva (52,17%), quan el 2014 era d'un 40%. I es manté el percentatge d'empreses que afirma que la resposta de la seva entitat financera ha estat parcialment positiva, un 41,30% el 2015, i un 40% el 2014. Només un 6,52% d'empreses diu que la resposta de la seva entitat en 2015 no ha estat positiva.

4-En quant a les condicions que han demanat les entitats financeres en relació a les garanties:

- Incrementa el percentatge d'empreses que diu que han demanat les mateixes garanties o similars a les que ja tenia, un 67,39% el 2015. L'any 2014 el percentatge era del 50%.
- Incrementa lleugerament el percentatge d'empreses que afirma que les entitats financeres han exigit garanties personals, un 41,30% el 2015 davant d'un 39,74% el 2014.
- Es redueix considerablement el percentatge d'empreses que afirma que les entitats financeres han incrementat les condicions en relació a les que tenia abans, un 10,87% l'any 2015, en comparació al 30,77% d'empreses que ho afirmava en el 2014.

[Resposta múltiple].

5-L'any 2015, la percepció dels que han respost, en relació a l'anàlisi de les operacions, és que es es miren poc el projecte i sols tenen importància les garanties que aportis (41,30%), s'incrementa la percepció on l'entitat financera valora molt l'empresa, el seu projecte i la seva solvència a un 39,13%, en comparació al 33,75% del 2014. I es redueix la percepció de que les entitats es miren poc el projecte i sols tenen valor els exercicis anteriors, un 19,57% el 2015 i un 28,75% el 2014.

6-Baixa el finançament públic el 2015 entre les empreses enquestades i s'incrementa el percentatge de préstecs de la pròpia entitat financera (51,17%) en comparació amb el 2014 on el finançament públic era del 56,25%, línies ICF, crèdits ICO o altres línies tipus ENISA, CDTI, etc.

7-En la percepció sobre la concessió de crèdits, es manté en un 45% la que en realitat no hi ha més crèdit i que estem igual que fa un any. Incrementa en el 2015 la percepció que realment hi ha més facilitats (26,09%), respecte del 20% que ho afirmava en el 2014, i es redueix la percepció en el 2015 (28,26%) que hi ha més crèdit disponible però les condicions són més exigents, front el 35% del 2014.

8-El 69% de les empreses que han respost que necessitaven finançament el 2015, afirmen que necessitaran finançament durant els propers dotze mesos. Un percentatge inferior al 2014, que era d'un 73,08% del total d'empreses que havia afirmat tenir necessitats de finançament en aquell any (76,92%).

3. BALANÇ GENÈRIC DELS COL·LECTIUS EMPRESARIALS

El sondeig a empreses associades, així com l'anàlisi de tipus qualitatiu entre els membres de les juntes directives dels diferents gremis i associacions que conformen la Cecot, recolzen l'afirmació genèrica sobre el creixement de l'economia catalana durant el 2015. Un creixement derivat per l'empenta de la demanda interna (+4%) i també amb contribució del sector exterior (+0,2%) segons dades de l'Idescat.

La majoria d'empreses consultades per Cecot assenyalen que o continuaran com el 2015 o creixeran. Per tant podem dir que les perspectives de la micro son bones. Hi ha més il·lusió al sector industrial i de la construcció que arrossegaran als serveis i el comerç.

A grans trets, tant el sector industrial com construcció, serveis, transport o comerç, sense entrar en subsectors, han experimentat durant el 2015 un increment de la facturació, en menor o major mesura, segons el sector o subsector d'activitat. Durant el 2015 també és comú entre la majoria de sectors, el manteniment o la millora dels marges de beneficis, la contenció de costos i la despesa, el manteniment de les plantilles i uns nivells de morositat baixos o, en alguns subsectors, la morositat durant el 2015 ha estat inexistent, sobre tot en aquells relatius al comerç on no es retiren productes sinó es fa el pagament abans. En el cas del químic o de la construcció sí s'expliciten casos concrets de grans empreses que continuen fent pagaments a 180 i 210 dies encara, tot i que, en general, la morositat ha baixat.

Per al 2016 la perspectiva general és positiva: es preveu continuar en la línia de 2015 i poder repetir un bon exercici, sempre a l'expectativa de com evolucioni la política interna i la constitució o no de governs estables, així com la situació geopolítica a nivell mundial. Sobre tot per als sectors industrials i exportadors, l'evolució del preu del petroli, del dolar i de les primeres matèries condicionaran els marges industrials de les empreses. La majoria de sectors espera un increment moderat dels marges durant el 2016 i mantenir, i en alguns sectors concrets, incrementar la facturació mantenint els beneficis marginals. També hi ha una previsió global de manteniment de les plantilles i en un petit percentatge, d'increment de les mateixes en base a l'increment de la facturació.

També es preveu un increment de la facturació com a conseqüència d'una moderada reactivació del mercat intern, fet que pot afectar el bon ritme de les exportacions per la preferència de treballar en els mercats propers. En aquest sentit, la Cecot, continuarà treballant el 2016 per incidir en la dimensió de les empreses catalanes per poder actuar en mercats internacionals, tot i la reactivació del mercat intern. Cal aprofitar la dinàmica internacionalitzadora que la "necessitat" ha obligat a fer a determinades empreses i potenciar aquesta inèrcia per altres empreses

catalanes. Per a la nostra economia és desitjable comptar amb empreses de més dimensió i que tinguin una part de la seva activitat en mercats exteriors.

La majoria d'empreses, també expliciten que entre els nous reptes del 2016 es donaran importants revolucions tecnològiques que creixeran exponencialment, fent que en els propers anys veurem canvis disruptius a hores d'ara imprevisibles. És necessari estar atents per poder-les implementar amb celeritat. També es preveu canvis en l'àmbit energètic i en l'àmbit de la salut, que modificaran molts models d'empresa, així com la dinàmica de determinats sectors econòmics.